








Swivel:

441a 14R200e ZPK

RHOMBUS 



Dane techniczne

Ø kółka		200 mm
Szerokość bieżnika		40 mm
Wysokość montażowa		237 mm
Wysunięcie		58 mm
Ø płyty		138x109 mm
Ø otworu na śrubę		11 mm
Odległość pomiędzy otworami na śruby (SE)		105x75/80 mm
Nośność		350 kg
Weight		2540 g

Technical description

Może być wyposażony w wszystkich różnych zamków

Stabilna konstrukcja z blachy stalowej i sprawdzona technologia

Szeroki wybór kół do różnych obszarów zastosowań

Łatwe prowadzenie podwójne łożysko kulkowe na dobie zwrotność



Kółko

Elastyczna guma opon czarna

Shore 67

Mocno na wulkanizowanej czarnej plastikowej centrum kółka

Łożysko