











Swivel:

JCCV 1203 6151



Dane techniczne

Średnica koła		120 mm
Szerokość koła		50 mm
Hub length		56 mm
Wysokość montażowa		155 mm
Wysunięcie		40 mm
Wymiary		145 x 110 mm
Średnica otworu na śrubę		11 mm
Odległość pomiędzy otworami na śruby (SE)		115 x 80 mm
Nośność		400 kg
Weight		4.7 kg

